

Globus – Folha de Pagamento

ADIANTAMENTO SALARIAL

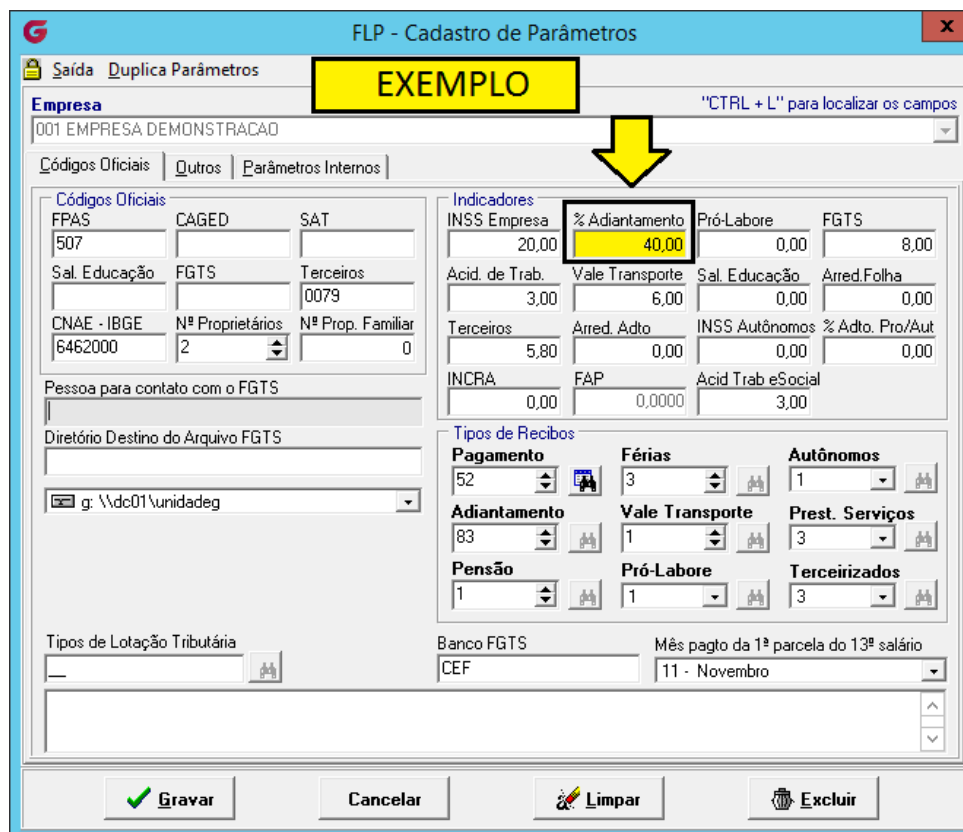
Como gerar com vários percentuais diferentes

Para os clientes que optaram por utilizar a redução de jornada pelo módulo de frequência segue abaixo a configuração para cálculo do adiantamento, utilizando a rotina de Adiantamento Fixo, para isso é necessário primeiro entender como ficou a divisão da sua empresa relacionada aos percentuais de redução que atende a MP 936 sendo de 25%, 50% ou 70%.

Se a sua empresa adotou o critério dos três percentuais, então precisa ponderar qual a faixa de percentual é maior que foi aplicado aos funcionários.

Por exemplo:

Para uma empresa que tem 1000 funcionários e dentre eles foram definidos para 700 funcionários o percentual de 50%, então se entende que o maior percentual adotado foi este, desta forma deverá alterar no cadastro de parâmetros de 40% para 20%.



FLP - Cadastro de Parâmetros

Saída Duplica Parâmetros

Empresa
001 EMPRESA DEMONSTRACAO

Códigos Oficiais Outros Parâmetros Internos

Códigos Oficiais

FPAS	CAGED	SAT
507		
Sal. Educação	FGTS	Terceiros
		0079
CNAE - IBGE	Nº Proprietários	Nº Prop. Familiar
6462000	2	0

Pessoa para contato com o FGTS

Diretório Destino do Arquivo FGTS

g: \\dc01\unidadeg

Indicadores

INSS Empresa	% Adiantamento	Pró-Labore	FGTS
20,00	40,00	0,00	8,00
Acid. de Trab.	Vale Transporte	Sal. Educação	Arred.Folha
3,00	6,00	0,00	0,00
Terceiros	Arred. Adto	INSS Autônomos	% Adto. Pro/Aut
5,80	0,00	0,00	0,00
INCRA	FAP	Acid Trab eSocial	
0,00	0,0000	3,00	

Tipos de Recibos

Pagamento	Férias	Autônomos
52	3	1
Adiantamento	Vale Transporte	Prest. Serviços
83	1	3
Pensão	Pró-Labore	Terceirizados
1	1	3

Tipos de Lotação Tributária

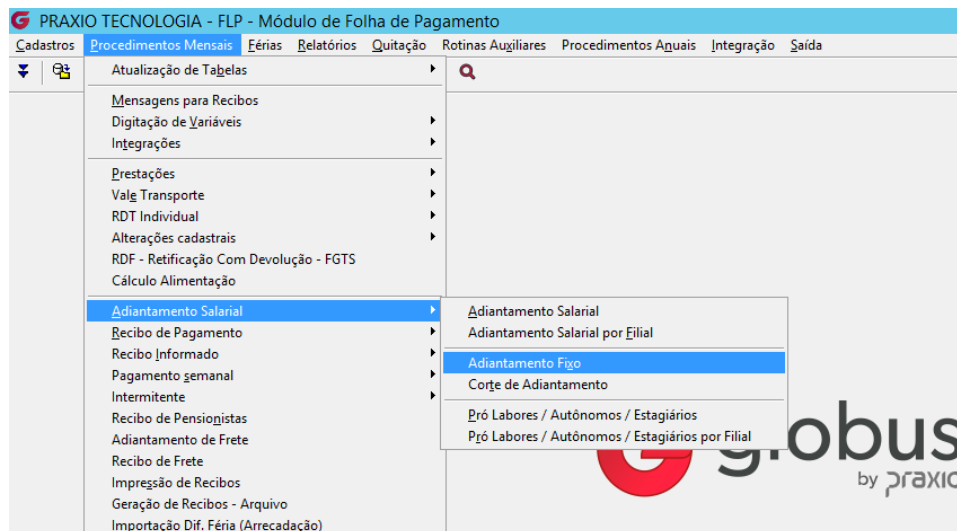
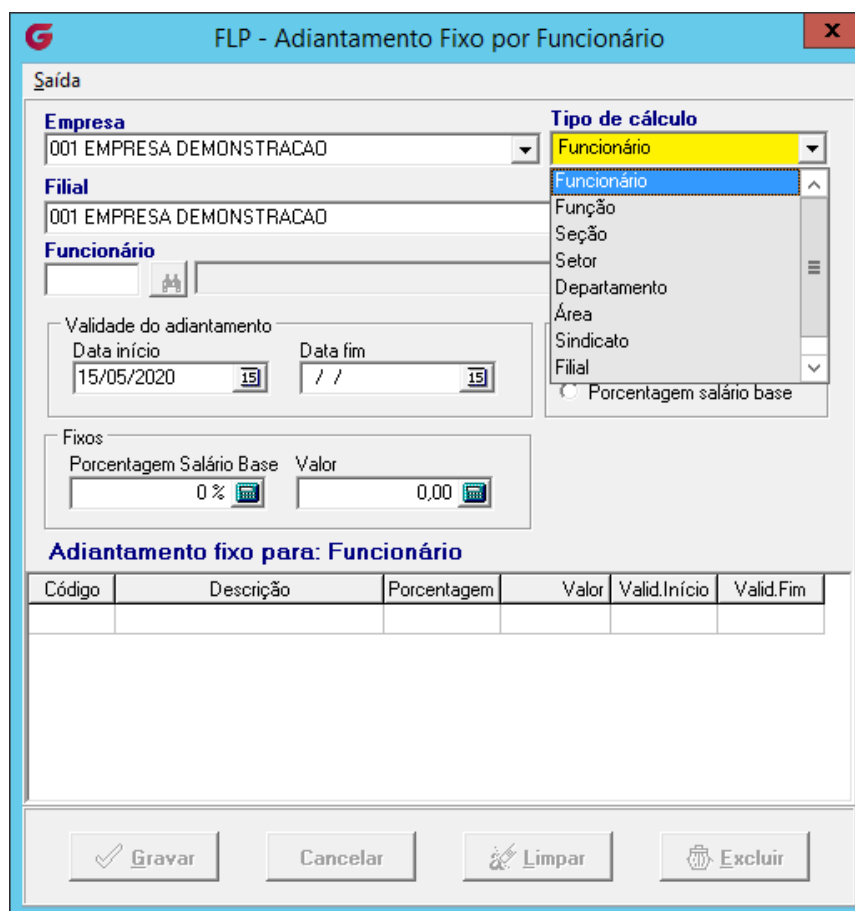
Banco FGTS: CEF

Mês pago da 1ª parcela do 13º salário: 11 - Novembro

Gravar Cancelar Limpar Excluir

Globus – Folha de Pagamento

Para os demais funcionários então deve ser utilizado o adiantamento fixo.

FLP - Adiantamento Fixo por Funcionário

Saída

Empresa
001 EMPRESA DEMONSTRACAO

Filial
001 EMPRESA DEMONSTRACAO

Funcionário
[Empty]

Validade do adiantamento
Data início: 15/05/2020 Data fim: / /

Fixos
Porcentagem Salário Base: 0 % Valor: 0,00

Tipo de cálculo
Funcionário

Adiantamento fixo para: Funcionário

Código	Descrição	Porcentagem	Valor	Valid.Início	Valid.Fim

Gravar Cancelar Limpar Excluir

Na opção **Tipo de cálculo** pode ser definida a forma mais fácil de associar os demais percentuais, uma vez que a grande massa de funcionários foi alterada no cadastro de parâmetros.

- ✓ Informar o período de validade de 01/05/2020 até a data que entende ser necessário, mais a data fim deve ser o último dia do período, por exemplo, 31/05/2020, 30/06/2020, etc.
- ✓ Definir o novo percentual para o período informado anteriormente, lembrando que é para os funcionários que não se enquadraram no item anterior (*Cadastro de Parâmetros*), ou seja, se o percentual foi de:
 - **25%** de redução, então o novo percentual será de **30%** o adiantamento;
 - **50%** de redução, então o novo percentual será de **20%** o adiantamento;
 - **70%** de redução, então o novo percentual será de **12%** o adiantamento;

Para *suspensão de contrato* não haverá cálculo de adiantamento.

Utilizando deste recurso o sistema vai utilizar o mesmo critério da tabela de corte de adiantamento.

Praxio - Time FLP