

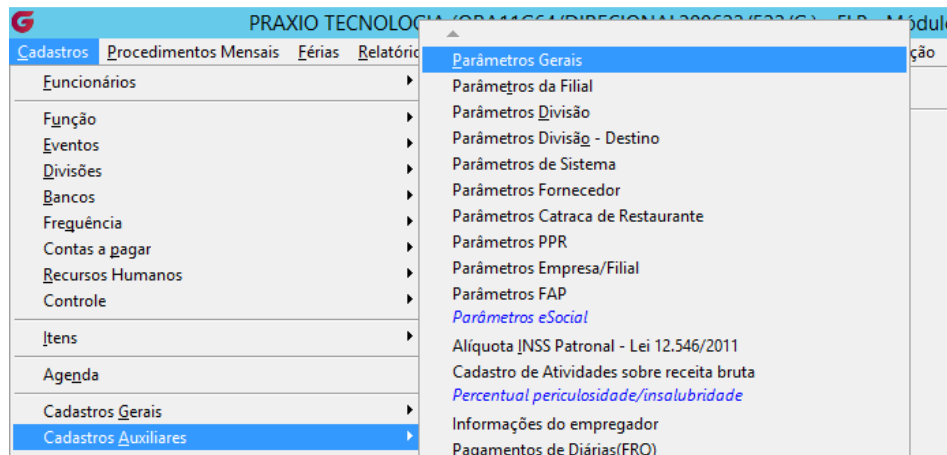
O intuito deste material é facilitar o dia a dia do cliente para cálculo do RPA dos Autônomos.

Itens abordados:

- Parâmetros
- Tabelas de INSS e IRF
- Fórmulas
- Integração e Cálculos de Recibos

➤ Parâmetros

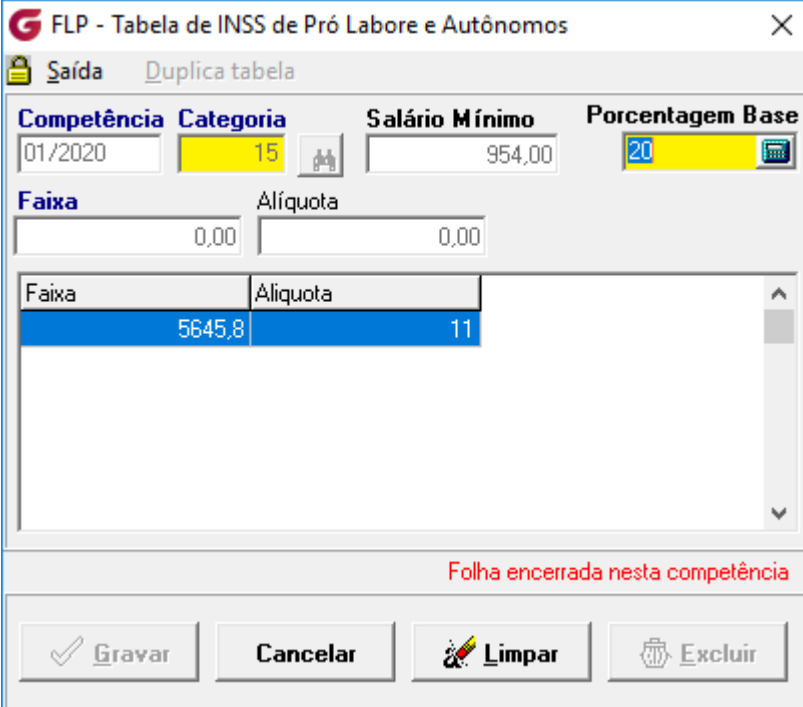
Antes de iniciarmos o cadastro de um autônomo que pode ser nos módulos de Folha de Pagamento, Cargas ou Terceiros, devemos realizar algumas parametrizações no cadastro de parâmetros do módulo de folha de pagamento.



Em destaque os itens que precisam ser definidos para que o sistema possa realizar os cálculos de forma correta.

➤ Tabela de INSS e IRF

Para o cálculo do RPA ou do Contrato de Transporte é necessário o cadastro da *tabela de INSS*, onde para a competência de cálculo deverá ser cadastrado de acordo com a categoria e levando em consideração a Porcentagem Base de referente a esta categoria que no caso do trabalhador autônomo pode ser **Categoria 13** (*Contribuinte individual - Trabalhador autônomo que pode ser um Médico, Advogado, Pedreiro, etc.*) ou **Categoria 15** (*Contribuinte individual - Transportador autônomo com contribuição sobre remuneração*), apenas como lembrete somente é cadastrado uma faixa com o percentual de **11%**.



Competência	Categoria	Salário Mínimo	Porcentagem Base
01/2020	15	954,00	20

Faixa	Alíquota
0,00	0,00
5645,8	11

Folha encerrada nesta competência

Gravar Cancelar Limpar Excluir

A tabela de IRF é padrão então é só duplicar para o cálculo dos funcionários que serve para Autônomos e Pró-Labores.

➤ Eventos

Para geração do contrato de transporte ou RPA é necessário cadastrar os eventos que serão utilizados, este processo fica de acordo com a necessidade de cada cliente.

As incidências dos eventos é importante verificar a tabela de incidências ou consulte o seu jurídico, para que não haja divergência junto aos órgão competentes.

Importante consultar as rubricas do eSocial e caso haja alguma dúvidas entre em contato com o Time do eSocial sobre as rubricas.

The image displays two side-by-side screenshots of the 'FLP - Cadastro de Eventos' application window. Both windows show the 'Código' field with the value '5010' and the 'Descrição' field with 'CARTÁ FRETE'. The left window has 'Provento' selected under 'Tipo de evento'. The right window has 'INCIDÊNCIAS NAS BASES DE CÁLCULO' selected, with 'I.N.S.S.' and 'I.R.F.' checked under 'Incidências nas bases de cálculo'. Both windows have a 'Rotina' dropdown set to '03 - Valor' and a 'Base Autorizada' set to '+ 01 Salário atual'. The bottom of each window features buttons for 'Gravar', 'Cancelar', 'Limpar', and 'Excluir'.

Para os eventos abaixo além do cadastro que é necessário, também deverá associar os eventos internos.

The image displays two side-by-side screenshots of the 'FLP - Cadastro de Eventos' application window. Both windows show the 'Código' field with the value '5302' and the 'Descrição' field with 'SEST CAT 15'. The left window has 'Desconto' selected under 'Tipo de evento'. The right window has 'SESTAT AUTÔNOMO CAT 15' selected, with 'Desconto' checked under 'Tipo de evento'. Both windows have a 'Rotina' dropdown set to '03 - Valor' and a 'Base Autorizada' set to '+ 01 Salário atual'. The bottom of each window features buttons for 'Gravar', 'Cancelar', 'Limpar', and 'Excluir'.

➤ Fórmulas de cálculos

Para que o cálculo fique da forma correta além do INSS e IRF, é necessário cadastrarmos duas fórmulas de cálculo:

SEST – Cálculo 20% da Base de cálculo e sobre ela aplica-se a faixa de 1,5%.

FLP - Cadastro de cálculos

Saída

Código: 562 Descrição: SEST 1,5%

Fórmula: Condição para execução / Parâmetros | Observações | Sub-Fórmulas

	A	B	C	D	E	F
	Variáveis internas	Funcionários	Base Auxiliar	Evento Referência	Evento Valor	Código Fixo
1	Total de Proventos	CODINTFUNC	PENSAO SALARIO			ADTO S INSALUBR
2	Total de Descontos	CODIGOUF	PENSAO FERIAS	SALARIOS	SALARIOS	
3	Salário Mínimo	<vazio>	PERICULOSIDADE	SALARIO AULA	SALARIO AULA	FGTS APRENDIZ
4	Salário Hora	CODRACA	INSALUBRIDADE	DIFERENCA DE SALAF	DIFERENCA DE SALAF	
5	Salário Dia	CODVINC	PENSAO JOSE DA SIL	SALARIO MENSALISTA	SALARIO MENSALISTA	
6	Salário Mês	CODREGIAO		SALARIO DIARISTA	SALARIO DIARISTA	
7	Salário Hora sobre sal	CODBANCO		SALARIO HORISTA	SALARIO HORISTA	
8	Salário Dia sobre sal	CODIGOEMPRESA		SALARIO HORISTA	SALARIO HORISTA	
9	Salário Mês sobre sal	CODAGENCIA		SALARIO + COMISSAO	SALARIO + COMISSAO	

Fórmula

IF(B118="15":((E5012+E1003)*0.2)*(0.015):0)

Teste Fórmula

Gravar Cancelar Limpar Excluir

SENAT – Apenas 20% da Base de cálculo e sobre ela aplica-se a faixa de 1%.

FLP - Cadastro de cálculos

Saída

Código: 563 Descrição: SENAT 1%

Fórmula: Condição para execução / Parâmetros | Observações | Sub-Fórmulas

	A	B	C	D	E	F
	Variáveis internas	Funcionários	Base Auxiliar	Evento Referência	Evento Valor	Código Fixo
1	Total de Proventos	CODINTFUNC	PENSAO SALARIO			ADTO S INSALUBR
2	Total de Descontos	CODIGOUF	PENSAO FERIAS	SALARIOS	SALARIOS	
3	Salário Mínimo	<vazio>	PERICULOSIDADE	SALARIO AULA	SALARIO AULA	FGTS APRENDIZ
4	Salário Hora	CODRACA	INSALUBRIDADE	DIFERENCA DE SALAF	DIFERENCA DE SALAF	
5	Salário Dia	CODVINC	PENSAO JOSE DA SIL	SALARIO MENSALISTA	SALARIO MENSALISTA	
6	Salário Mês	CODREGIAO		SALARIO DIARISTA	SALARIO DIARISTA	
7	Salário Hora sobre sal	CODBANCO		SALARIO HORISTA	SALARIO HORISTA	
8	Salário Dia sobre sal	CODIGOEMPRESA		SALARIO HORISTA	SALARIO HORISTA	
9	Salário Mês sobre sal	CODAGENCIA		SALARIO + COMISSAO	SALARIO + COMISSAO	

Fórmula

IF(B118="15":((E5012+E1003)*0.2)*(0.010):0)

Teste Fórmula

Gravar Cancelar Limpar Excluir

Para ambos os casos **Não** esqueçam que precisa marcar o tipo de folha deverá ser realizado o cálculo, caso contrario não será calculado.

FLP - Cadastro de cálculos

Saida

Código: 563 Descrição: SENAT 1%

Fórmula | Condição para execução / Parâmetros | Observações | Sub-Fórmulas

Condições disponíveis

- 01 ACIDENTE DE TRABALHO
- 02 AUXILIO DOENÇA
- 03 LICENÇA MATERNIDADE
- 04 SERVICO MILITAR
- 05 APOSENT INVALIDEZ
- 06 PRORROG. MATERNIDADE
- 07 ATESTADOS
- 10 SUSP DE CONTR MP 936
- 11 SUSPENSÃO RECLUSÃO

Autoriza >

Aut. Todos >>

< Revoga

<< Rev. Todos

Condições para cálculo

Parâmetros - Executar em:

- ☐ Pagamento
- ☐ Recibo informado
- ☐ Quitação
- ☐ Férias
- ☐ Férias Coletivas
- ☐ Provisão de férias (somente Comissionados)
- ☐ Provisão de 13ª (somente Comissionados)
- ☐ Provisão de férias
- ☐ Folha PLR
- ☐ Calcular 1/3 nas Férias
- ☐ Décimo terceiro
- ☐ Participa adicional (Férias)
- ☐ Proporcional (Quitação)
- ☐ Adiantamento
- ☐ Pagto. Autônomos
- ☐ Pagto. Pró-Labore
- ☐ Pagto. Estagiários
- ☐ Pagto. P. Serviços
- ☐ Pagto. Terceirizado
- ☒ Adto Autônomos
- ☐ Adto Pró-Labore
- ☐ Adto Estagiários
- ☐ Adto P. Serviços
- ☐ Adto Terceirizados
- ☐ Info. Autônomos
- ☐ Info. Pró-Labore
- ☐ Info. Estagiários
- ☐ Info. P. Serviços
- ☐ Info. Terceirizados

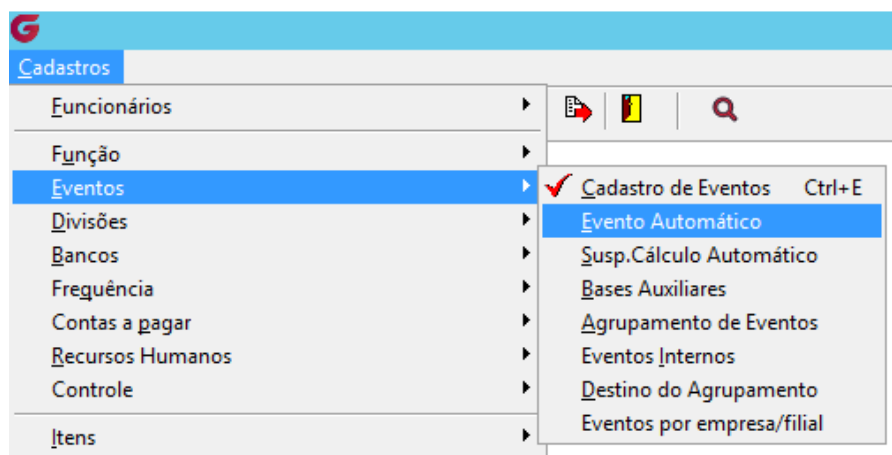
☒ Executar quando ZERADO

Parâmetros - Sobrepor em:

- ☐ Férias

Gravar Cancelar Limpar Excluir

Para cada fórmula criada é necessário associar a um evento, nos exemplos anteriores mesmo o caso do SEST e SENAT que tem evento interno é necessário à associação da fórmula.



FLP - Cadastro de eventos automáticos

Saída

Empresa: 001 TRANSPORTES LTDA **Tipo de cálculo**: Empresa

Código da Filial: 001 TRANSPORTES LTDA

Empresa: 1 TRANSPORTES LTDA

Evento: 5302 SEST CAT 15

Cálculo: 562 SEST 1,5%

Prioridade: 50 **Limite mínimo**: 0,00 **Limite máximo**: 9.999.999.999,00 **Validade início**: 01/09/2020 **Validade fim**: 31/12/2099

Eventos automáticos para esse(a) <Empresa>

Evento	Descrição	Tipo	Cálculo	Descrição	Prioridade
101	ADIC INSALUBRIDADE 20% P	P	101	INSALUBRIDADE	
301	ADC INSALUBRIDADE 10% P	P	301	ADC INSALUBRIDADE 10%	
542	D.S.R. REND VARIÁVEIS	P	542	DSR ADICIONAL NOTURNO	
543	D.S.R. HORAS EXTRAS	P	543	DSR HORAS EXTRAS	
1006	ADIANT SALARIAL PR GR	P	100	AD DE CARGO DE CONFIAN	
202	VALE REFEICAO	D	202	DESC VR VLR	
369	SEST(AUTONOMOS)	D	562	SEST 1,5%	

Botões de Ação: Gravar, Cancelar, Limpar, Excluir

➤ Integrações e Cálculos

No final de cada competência após o cálculo dos contratos de transportes, as informações vão para o histórico financeiro do autônomo como adiantamentos, para o fechamento mensal, é necessário utilizamos uma rotina para somar os todos os históricos financeiros calculados que serão transformados em Folha

Procedimentos Mensais

- Atualização de Tabelas
- Mensagens para Recibos
- Digitação de Variáveis**
- Integrações
 - Funcionários
 - Pró Labores / Autônomos / Estagiários
 - Integração da Escala com Variáveis
 - Integração da Escala com Variáveis(VR/VA)
 - Integração da Ficha com Variáveis**
- Prestações
- Vale Transporte
- RDT Individual

FLP - Acumula ficha financeira em variáveis

Empresa: [001]

Digitados em variáveis: ☒ Substituir ☐ Somar ☐ Ignorar

Origem (Ficha Financeira): Tipo de Folha: Adiantamento, Competência: 31/05/2019

Destino (Variáveis): Tipo de Folha: Pagamento, Competência: 31/05/2019

Competências disponíveis: [01/05/2019] a [31/05/2019]

Competências autorizadas: [01/05/2019] a [31/05/2019]

Tipos de Colaboradores: ☒ Autônomos

Acumular todos no evento (Polina Vale)

Filais: Eventos

Eventos disponíveis: 00004 - ADIC NOTURNO, 00006 - VLR DE HORAS EXTRAS, 00007 - PLR, 00008 - DSR, 00009 - HORAS EXTRAS 100%, 00010 - HORAS EXTRAS 50%, 00011 - HORAS EXTRAS - FERIA, 00012 - HORAS EXTRAS - QUIT, 00013 - DSR S/ FERIAS

Eventos autorizados: 00059 - DESC VEICULO AGREGAD, 00166 - DESC AUTORIZADO, 00805 - CARTA FRETE, 00806 - ADIANT. CARTA FRETE, 00807 - PROVENTO C. FRETE, 00808 - PEDAGIO

Filais Cadastradas: [001] a [014]

Filais Associadas: [001] a [014]

Associação: ☒ Associar ☐ Revogar

Confirmar / Cancelar

Mesmo depois deste procedimento é necessário o cálculo do recibo de pagamento dos autônomos, para que haja o fechamento dos recolhimentos de INSS e IRF e os envios das informações para SEFIP e eSocial.

FLP - Recibo de pagamento (Autônomos / Estagiários / Pró Labores)

Saída Consulta Fórmulas de cálculos

Empresa
001

Tipo
☒ Autônomos ☐ Estagiários ☐ Terceirizados
☐ Pró-labores ☐ Prestadores de serviços ☐ Autônomos(Agregados)

Competência
31/01/2020 15
Seleção
☐ Calcular ☐ Imprimir ☒ Ambos

Geral Recibo

Referência Próx. recibo Dt. Pagamento
Janeiro/2020 1 06/02/2020 15 ☐ Formulário padrão

Dt Inic Vale Transporte Dt Fin Vale Transporte
/ / 15 / / 15

Somente recibos do banco
☐

Somente recibos da agência
☐

Confirmar Fechar