

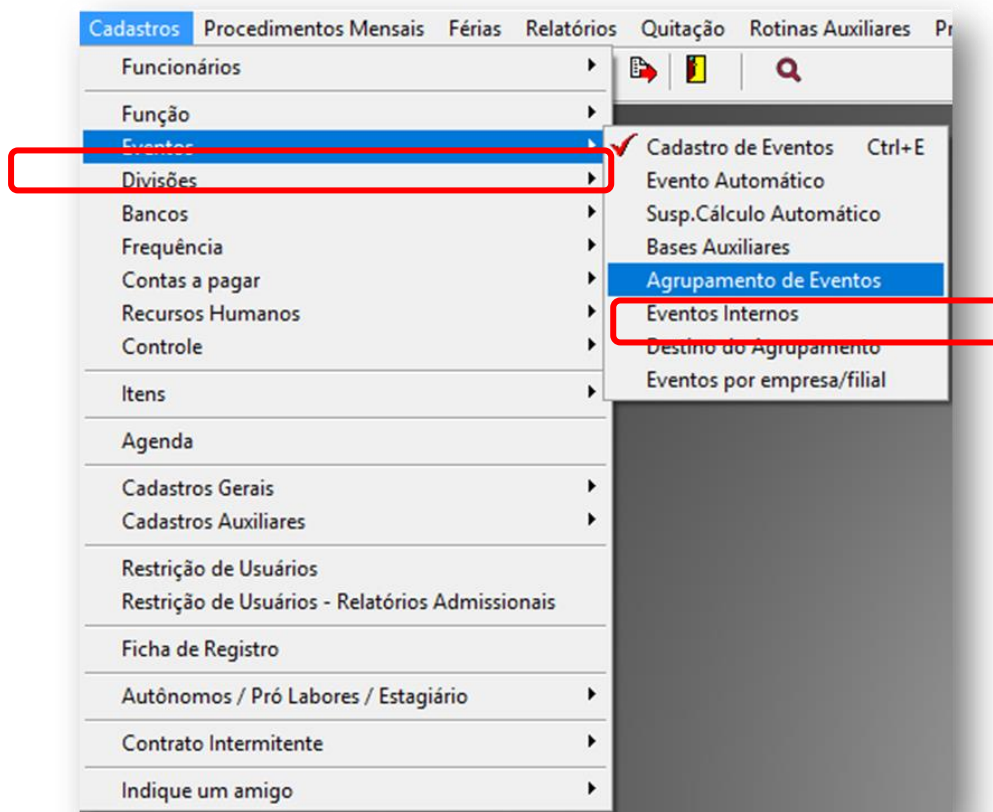
## Eventos com Isenção de Impostos

Para eventos com isenção de impostos será necessária fazer a parametrização, conforme segue para que o sistema entenda as informações e envie corretamente ao eSocial.

Nas rotinas de Agrupamentos de Evento, existem dois critérios para abater os eventos selecionados das bases de INSS sobre Salário e de bases INSS sobre Férias, sendo eles:

### **Agrupamentos:**

- 090 – Eventos para abater da Bases de INSS sobre Salários
- 091 - Eventos para abater da Bases de INSS sobre Férias



(Imagem 01)

Nesta imagem demonstra o caminho aonde devem ser realizadas as parametrizações dos **Agrupamentos de Eventos**.

(Imagem 02)

Na imagem 02, se refere, a tela de agrupamentos dos eventos os quais se selecionados, os valores serão abatidos da base de INSS sobre Salário, neste caso se referindo ao Tipo de Agrupamento **090 – Eventos para abater da Bases de INSS sobre Salários**.

Informações de Preenchimentos;

### **Tipo Agrupamento**

- ✓ Será refere ao agrupamento o qual o evento irá compor para que o valor, não seja contemplado na Base sobre Salários.

## Código

- ✓ Poderá ser criado no momento bem como sua Descrição, informação que será utilizada em **Destino do Agrupamento**

## Eventos Disponíveis

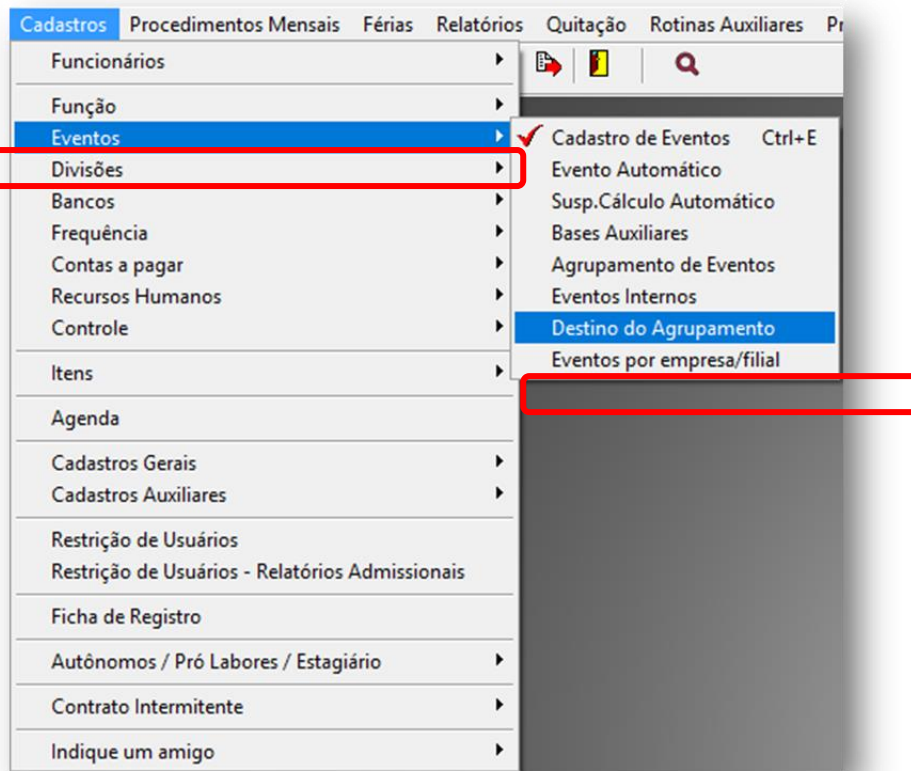
- ✓ São os eventos que existem nas bases de dados do sistema

## Eventos Associados

- ✓ São os eventos que uma vez selecionados serão abatidos da base do INSS (Mensal e Férias)

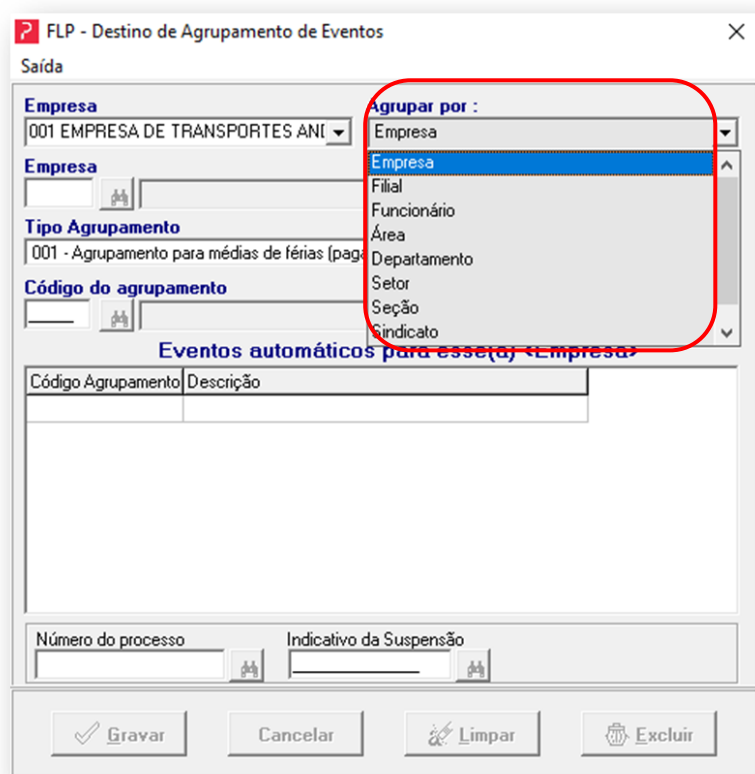
(Imagem 03)

Na imagem 03, se refere, a tela de agrupamentos dos eventos os quais se selecionados, os valores serão abatidos da base de INSS sobre Férias, neste caso se referindo ao Tipo de Agrupamento **091 - Eventos para abater da Bases de INSS sobre Férias**.



(Imagem 04)

Nesta imagem demonstra o caminho que será realizada o ***Destino do Agrupamento***, dos eventos.



(Imagem 05)

Nesta imagem se refere ao ***Destino de Agrupamento de Eventos***, aonde é possível determinar por quais agrupamentos o evento será parametrizado, onde ao agrupar, está informação será contemplada no XML do evento ***S-1010 - Tabela de Rubricas*** e ***S-1200 - Remuneração de trabalhador vinculado ao Regime Geral de Previdência Social***

### **Informações de Preenchimentos:**

#### **Empresa**

- ✓ Empresa que será realizada a atividade deste agrupamento

#### **Agrupar por**

- ✓ Neste campo tem algumas opções por qual tipo de agrupamento o evento será feito por;
  - Empresa
  - Filial
  - Funcionário
  - Área
  - Departamento
  - Setor

- Seção
- Sindicato
- Função

**Tipo Agrupamento** - Para este cenário estamos tratando apenas os agrupamentos;

- ✓ 090 - Eventos para abater da Bases de INSS sobre Salários
- ✓ 091 - Eventos para abater da Bases de INSS sobre Férias

### ***Código do Agrupamento***

- ✓ Código criado no momento cadastro de ***Agrupamento de Eventos***.

### ***Eventos automáticos para esse(a) – Empresa***

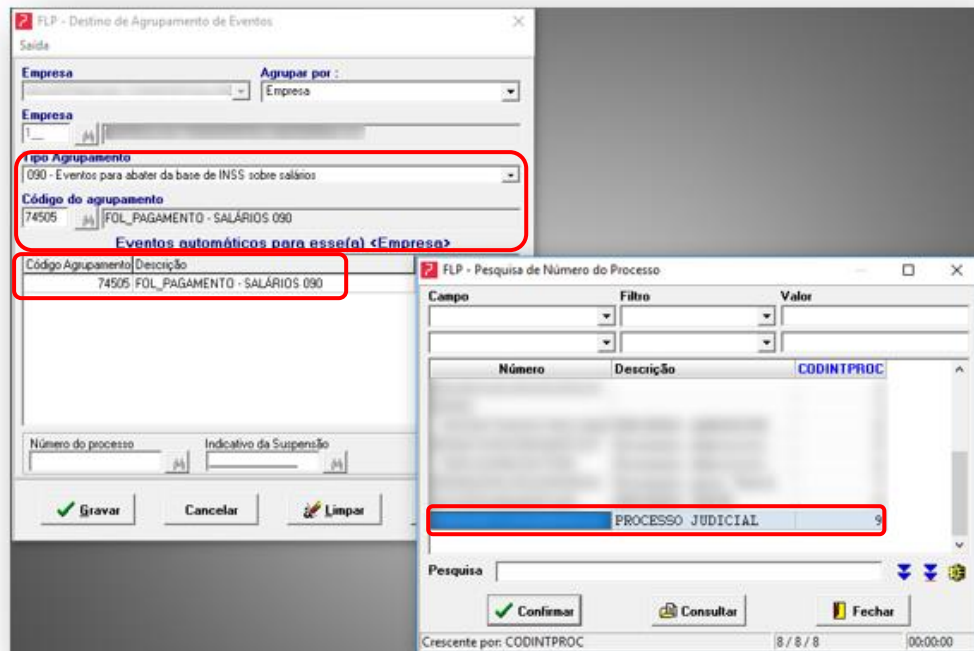
- ✓ Está informação se refere ao evento que foi agrupado no sub-menu ***Agrupamento de Eventos***

### ***Número do Processo***

- ✓ Este campo se refere a um número de processo judicial ou administrativo, o qual deverá ter sido enviado para o eSocial ***S-1070 - Tabela de Processos Administrativos/Judiciais***, e o evento o qual este número de processo estiver vinculado, também deverá ter sido enviado para o eSocial no ***S-1010 - Tabela de Rubricas***.

### ***Indicativo de Suspensão***

- ✓ É a descrição do processo que foi vinculado o processo judicial ou administrativo



(Imagem 06)

Nesta imagem demonstra o agrupamento **090 – Eventos para abater da Bases de INSS sobre Salários**, do evento 00002 – H Extras 100%, vinculado a um processo judicial.

FLP - Destino de Agrupamento de Eventos

Saída

**Empresa** **Agrupar por :**

Empresa

**Empresa**

1

**Tipo Agrupamento**

090 - Eventos para abater da base de INSS sobre salários

**Código do agrupamento**

74505 FOL\_PAGAMENTO - SALÁRIOS 090

**Agrupamento para esse(a) <Empresa>**

Código Agrupamento	Descrição
74505	FOL_PAGAMENTO - SALÁRIOS 090

Número do processo Indicativo da Suspensão

Gravar Cancelar Limpar Excluir

(Imagem 07)

- ✓ Nesta imagem de mostra a tela aonde o evento configurado em Agrupamento por Eventos e vinculado a um processo, o qual irá disparar automaticamente o evento no ***S-1010 - Tabela de Rubricas***, para o Gerenciador eSocial.

Após os Agrupamentos de Eventos e Destinação do evento estarem prontos, será necessário criar dois eventos novos de Base para que possa ser feito o cálculo corretamente na Folha de Pagamento e envio da informação ao eSocial, associando os códigos internos abaixo:



**Código Interno 58:**

**FLP - Cadastro de Eventos**

Saída

Cadastro | Configurações Legais | Autoriza Usuários a Variáveis | Informações eSocial

**Código** 5557\_ **Descrição** BASE INSS SAL EMPRESA

**Descrição completa**  
BASE INSS SOBRE SALARIO EMPRESA

**Tipo de evento**

☐ Provento ☐ Informativo (Coluna Desc.)  
☐ Desconto ☐ Informativo (Coluna Prov.)  
☒ **Base**

**Rotina**  Acréscimo 100,000000 Apenas para Digitação  
 Valor Min. 0,000000 Valor Máx. 0,000000

**Bases Disponíveis**

01 Salario atual
02 Salario auxiliar 1
03 Salario auxiliar 2
04 Salario auxiliar 3
05 Salario auxiliar 4
06 Salario auxiliar 5
07 Salario auxiliar 6

**Bases Autorizadas**

Somar >  
 Subtrair >  
 < Revoga  
 << Todos

**Base Auxiliar**

**Tabela progressiva**

☐ Imprimir valor na referência (evento de rotina Valor)

**Código evento interno**  
 58\_ Base INSS sobre salarios Empresa

**Gravar** **Cancelar** **Limpar** **Excluir**

(Imagem 08)

**FLP - Cadastro de Eventos**

Saída

Cadastro | Configurações Legais | Autoriza Usuários a Variáveis | Informações eSocial

Rubrica Salarial - eSocial

9989 [ícone] Outros valores informativos [ícone]

Incidência tributária da rubrica para a INSS [00] [ícone] Não é base de cálculo

Incidência tributária da rubrica para o IRRF [00] [ícone] Não é base do IRRF

Incidência tributária da rubrica para o FGTS [00] [ícone] Não é Base de Cálculo do FGTS

Incidência tributária da rubrica Contribuição Sindical [00] [ícone] Não é base de cálculo

Observação

☐ Desativar evento

[Gravar] [Cancelar] [Limpar] [Excluir]

(Imagem 09)

**Codigo Interno 59:**

**FLP - Cadastro de Eventos**

Saída

Cadastro | Configurações Legais | Autoriza Usuários a Variáveis | Informações eSocial

**Código** 9999 [ícone] **Descrição** BASE INSS FERIAS EMPRE

**Descrição completa**  
BASE INSS SOBRE FERIAS EMPRESA

**Tipo de evento**

☐ Provento ☐ Informativo (Coluna Desc.)

☐ Desconto ☐ Informativo (Coluna Prov.)

☒ **Base**

**Rotina** [seta] Acréscimo 100,000000 Valor Min. 0,000000 Valor Máx. 0,000000

**Bases Disponíveis**

01 Salario atual
02 Salario auxiliar 1
03 Salario auxiliar 2
04 Salario auxiliar 3
05 Salario auxiliar 4
06 Salario auxiliar 5
07 Salario auxiliar 6

**Bases Autorizadas**

[Somar >] [Subtrair >] [< Revoga] [<< Todos]

**Base Auxiliar** [ícone]

**Tabela progressiva** [ícone]

☐ Imprimir valor na referência (evento de rotina Valor)

**Código evento interno**  
59 [ícone] Base INSS sobre ferias Empresa

[Gravar] [Cancelar] [Limpar] [Excluir]

(Imagem 10)

**FLP - Cadastro de Eventos**

Saída

Cadastro | Configurações Legais | Autoriza Usuários a Variáveis | Informações eSocial

Rubrica Salarial - eSocial

9989 | Outros valores informativos

Incidência tributária da rubrica para a INSS: ☒ Não é base de cálculo

Incidência tributária da rubrica para o IRRF: ☒ Não é base do IRRF

Incidência tributária da rubrica para o FGTS: ☒ Não é Base de Cálculo do FGTS

Incidência tributária da rubrica Contribuição Sindical: ☒ Não é base de cálculo

Observação

☐ Desativar evento

Gravar Cancelar Limpar Excluir

(Imagem 11)

Gerenciador eSocial

Visualização padrão

Evento	Local	Descrição	Ativo	Suspendido	Origem	ID
S-1010 - Tabela de Rubricas					EM	

(Imagem 12)

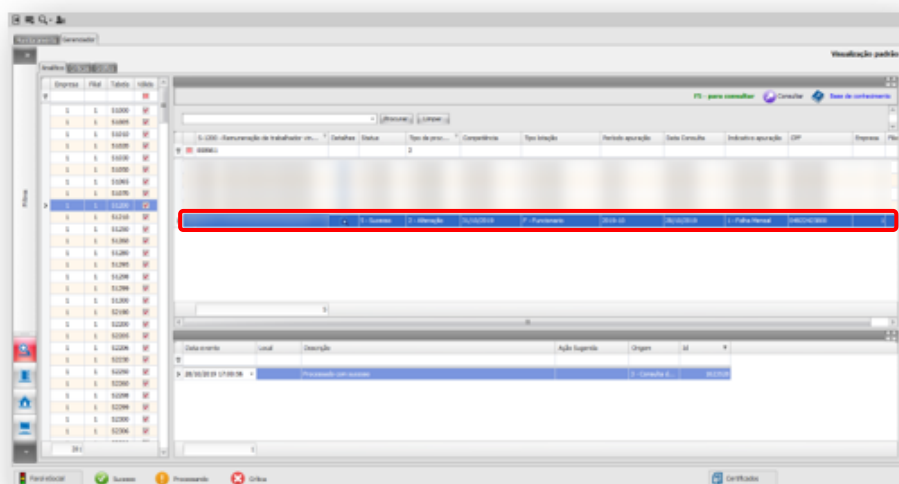
Na imagem 07, se refere a geração do evento **S-1010 - Tabela de Rubricas**, com a rubrica que foi vinculada ao Agrupamento **"Empresa"**, onde no Gerenciador eSocial. Na coluna Tipo de Lotação é demonstrado as iniciais do agrupamento, neste caso **"EM"**

```
<?xml version="1.0"?>
<eSocial xmlns="http://www.esocial.gov.br/schema/evt/evtTabRubrica/v02_05_00">
  <evtTabRubrica Id="1">
    <idEvento>
      <tpAmb>2</tpAmb>
      <procImi>1</procImi>
      <varProc>1</varProc>
    </idEvento>
    <ideEmpregador>
      <tpInsc>1</tpInsc>
      <nrInsc>55334262</nrInsc>
    </ideEmpregador>
    <infoRubrica>
      <inclusao>
        <codRubr>001001000000000000200EM00000106</codRubr>
        <dataInicio>2019-01</dataInicio>
        <dataFim>2019-01</dataFim>
      </inclusao>
      <discRubr>H EXTRAS 100%</discRubr>
      <chamRubr>1003</chamRubr>
      <tpRubr>1</tpRubr>
      <codIncCP>91</codIncCP>
      <codIncIMF>11</codIncIMF>
      <codIncGTS>11</codIncGTS>
      <codIncSIHQ>11</codIncSIHQ>
    </infoRubrica>
    <varProc>2</varProc>
    <extDedcao>1</extDedcao>
    <extSusp>1</extSusp>
  </evtTabRubrica>
</eSocial>
<Signature>
  <CanonicalizationMethod Algorithm="http://www.w3.org/TR/2001/REC-xmldsig-core-20010315"/>
  <SignatureMethod Algorithm="http://www.w3.org/2001/04/xmldsig-more#rsa-sha256"/>

```

(Imagem 13)

Na imagem 13, se refere ao XML do evento **S-1010 - Tabela de Rubricas**, aonde a tag **codRubr** terá a sigla do agrupamento realizado “EM” 001001000000000000200EM00000106, e na tag **nrProc**, o número do processo judicial enviado no evento **S-1070 - Tabela de Processos Administrativos/Judiciais**.



(Imagem 14)

Nesta imagem trata-se do evento **S-1200 - Remuneração de trabalhador vinculado ao Regime Geral de Previdência Social**, enviado com sucesso.



(Imagem 15)

Na imagem 15, se refere ao XML do evento **S-1200 - Remuneração de trabalhador vinculado ao Regime Geral de Previdência Social**, aonde a tag **codRubr** terá a sigla do agrupamento realizado “EM” 001001000000000000200EM00000106, e na tag **nrProc**, o número do processo judicial enviado no evento **S-1070 - Tabela de Processos Administrativos/Judiciais**.

**Praxio – Time Folha/eSocial**