




praxio

globusweek




Digitação, Importação, Exclusão das Variáveis do Colaborador.

Instrutora: Sandra Oliveira





Digitação de Variáveis da Folha de Pagamento



Digitação de Variáveis da Folha de Pagamento

Nossa rotina de digitação de Variáveis possui várias possibilidades para facilitar seu dia a dia na folha de pagamento.

É responsável pela inserção de variáveis (eventos – proventos e descontos) para o cálculo dos recibos de pagamento dos funcionários.

Não se preocupe, irá otimizar seu trabalho com estas alternativas:

Digitação por Funcionário, importação de eventos por arquivo texto, alteração de lançamentos de um tipo de folha para outra, exclusão em lote dos eventos e muito mais.

Não perca as opções a seguir!

Digitação das Variáveis:

Menu: Procedimentos Mensais >> Digitação de Variáveis >> Funcionários.

Iremos abordar sobre todas as possibilidades abaixo:

FLP - Digitações de Variáveis

Saída

Empresa 001 **Filial** 001

Tipo de digitação

- Pagamento
- Pagamento
- Adiantamento
- Pagto Informado
- Quitacao
- Ferias
- Decimo Terceiro
- Semanal
- PLR
- Folha Complementar
- Adiantamento Intermiten

Competência (Mês/Ano) **Lote**

Transferência | Importa Arquivo | Lista

| Tipo | Referência | Origem |
|------|------------|--------|
| | | |

Digitação das Variáveis por Funcionário:

1ª opção: Digitação por Funcionário

Nesta rotina serão lançados os eventos variáveis do funcionários: Horas extras, descontos, algum reembolso, verbas que não possuem nosso cálculo automático.

Menu: Procedimentos Mensais>> Digitação de Variáveis>> Funcionários.

FLP - Digitações de Variáveis

Saída

Empresa 001 **Filial** 001

Tipo de digitação Pagamento **Competência (Mês/Ano)** 04/2022 **Lote** 00

Por Funcionário

Funcionário 002499

Função 76 LANTERNEIRO - A

Evento

Referência/Valor 0,00

| Evento | Descricao | Tipo | Referência | Origem |
|--------|------------------|------|------------|--------|
| 00076 | HORA EXTRA 50% | P | 15,00 | DF |
| 00036 | DESCONTO DO VALE | D | 100,00 | DF |

Confirmar Limpar Excluir

Digitação das Variáveis por Funcionário:

2ª opção: Digitação por Funcionário (Mudando o Lote)

Nesta rotina será possível alterar o lote dos eventos que foi lançado ao funcionário, caso tenha sido informado de forma equivocada 😊

Menu: Procedimentos Mensais >> Digitação de Variáveis >> Funcionários.

FLP - Digitações de Variáveis

Saída

Empresa 001 **Filial** 001

Tipo de digitação Digitação por funcionário (Mudando o Lote) **Competência (Mês/Ano)** 04/2022 **Lote** 00

Por Funcionário - Mudando o Lote

Lote 01 **Funcionário** 002499

Função 76 LANTERNEIRO - A

Evento 76 HORA EXTRA 50%

Referência/Valor 15.00

| Evento | Descrição | Tipo | Referência | Origem |
|--------|------------------|------|------------|--------|
| 00076 | HORA EXTRA 50% | P | 15.00 | DF |
| 00036 | DESCONTO DO VALE | D | 100.00 | DF |

Origem: Digitação por funcionário

Confirmar **Limpar** **Excluir**

Digitação das Variáveis por Funcionário:

3ª opção: Digitação por Evento

Nesta rotina será possível realizar a digitação por evento ao colaborador com a opção de “Somar valores já existentes” que já tenha sido lançado no mesmo evento.

Menu: Procedimentos Mensais >> Digitação de Variáveis >> Funcionários.

The screenshot shows the 'FLP - Digitações de Variáveis' window. The 'Saída' tab is active. The 'Empresa' is set to 001 and 'Filial' to 001. The 'Tipo de digitação' is 'Digitação por evento' (highlighted with a red box). The 'Competência (Mês/Ano)' is 04/2022 and 'Lote' is 01. The 'Evento' is 36, 'DESCONTO DO VALE'. The checkbox 'Somar com valores já existentes' is checked (highlighted with a red box). The 'Funcionário' is 002499, 'ADILSON NICACIO BASILIO', '76', 'LANTERNEIRO - A'. The 'Referência/Valor' is 500,00 (highlighted with a red box). The 'Valor já gravado' is 100,00 (highlighted with a red box). The 'Condição' is empty. A yellow box at the bottom contains the text 'Origem: Digitação por funcionário (Mudando o Lote)'. At the bottom are buttons for 'Confirmar', 'Limpar', and 'Excluir'.

The screenshot shows the 'FLP - Digitações de Variáveis' window. The 'Saída' tab is active. The 'Empresa' is set to 001 and 'Filial' to 001. The 'Tipo de digitação' is 'Digitação por funcionário'. The 'Competência (Mês/Ano)' is 04/2022 and 'Lote' is 01. The 'Por Funcionário' tab is active. The 'Funcionário' is 002499. The 'Função' is 76, 'LANTERNEIRO - A'. A table at the bottom shows the following data:

| Evento | Descrição | Tipo | Referência | Origem |
|--------|------------------|------|------------|--------|
| 00076 | HORA EXTRA 50% | P | 15,00 | ML |
| 00036 | DESCONTO DO VALE | D | 600,00 | DE |

Digitação das Variáveis por Funcionário:

4ª opção: Gerar Automaticamente

Nesta rotina será possível gerar um evento com mesmo valor para toda empresa, ou por quebra de setor, seção, departamento e área.
Menu: Procedimentos Mensais>> Digitação de Variáveis>> Funcionários.

The screenshot shows the 'FLP - Digitações de Variáveis' window. The 'Saída' section has 'Empresa' and 'Filial' both set to '001'. The 'Tipo de digitação' is 'Gerar automaticamente', 'Competência (Mês/Ano)' is '04/2022', and 'Lote' is '00'. Below this, the 'Evento' is '890' and 'PLR'. The 'Referência/Valor' is '400,00'. There are two checkboxes: 'Somar com valores já gravados' (unchecked) and 'Gerar para ativos' (checked). On the left, under 'Condições disponíveis', a list of conditions is shown, with '05 SERVIÇO MILITAR' selected. On the right, under 'Gerar para as condições', a list of conditions is shown, with '02 AUX. DOENÇA + 15 DIA' selected. At the bottom, there are three buttons: 'Confirmar' (with a green checkmark), 'Limpar' (with a trash icon), and 'Excluir' (with a trash icon).

The screenshot shows the 'FLP - Digitações de Variáveis' window. The 'Saída' section has 'Empresa' and 'Filial' both set to '001'. The 'Tipo de digitação' is 'Digitação por funcionário', 'Competência (Mês/Ano)' is '04/2022', and 'Lote' is '00'. Below this, the 'Por Funcionário' section is active. The 'Funcionário' is '002499'. The 'Função' is '76' and 'LANTERNEIRO - A'. The 'Evento' is '00890', 'Descrição' is 'PLR', 'Tipo' is 'P', 'Referência' is '400,00', and 'Origem' is 'AU'. At the bottom, there are three buttons: 'Confirmar' (with a green checkmark), 'Limpar' (with a trash icon), and 'Excluir' (with a trash icon).

Digitação das Variáveis por Funcionário:

5ª opção: Exclusão por Evento

Nesta rotina será possível realizar a exclusão do evento em lote que foi digitado de forma equivocada 😊.

Obs: É possível limitar a exclusão conforme imagem no campo operador, onde o valor do evento pode ser >, <, = ou #.

Menu: Procedimentos Mensais >> Digitação de Variáveis >> Funcionários.

The screenshot shows the 'FLP - Digitações de Variáveis' window. The 'Saída' tab is active. The 'Empresa' field is set to '001' and 'Filial' is set to '001'. The 'Tipo de digitação' dropdown is set to 'Exclusão por evento'. The 'Competência (Mês/Ano)' is '04/2022' and 'Lote' is '00'. Below this, the 'Evento' field is set to '890' and 'PLR'. The 'Condição para exclusão' section has a dropdown menu open, showing options: 'Nenhum', '> (maior)', '< (menor)', '= (igual)', and '# (difer.)'. The 'Referência/Valor' field is set to '0,00'. At the bottom, there are buttons for 'Confirmar', 'Limpar', and 'Excluir'.

The screenshot shows the 'FLP - Digitações de Variáveis' window. The 'Saída' tab is active. The 'Empresa' field is set to '001' and 'Filial' is set to '001'. The 'Tipo de digitação' dropdown is set to 'Digitação por funcionário'. The 'Competência (Mês/Ano)' is '04/2022' and 'Lote' is '00'. Below this, the 'Por Funcionário' section is active. The 'Funcionário' field is set to '002499'. The 'Função' field is set to '76' and 'LANTERNEIRO - A'. The 'Evento' field is set to '890' and 'PLR'. The 'Referência/Valor' field is set to '0,00'. A table with columns 'Evento', 'Descrição', 'Tipo', 'Referência', and 'Origem' is visible. At the bottom, there are buttons for 'Confirmar', 'Limpar', and 'Excluir'.

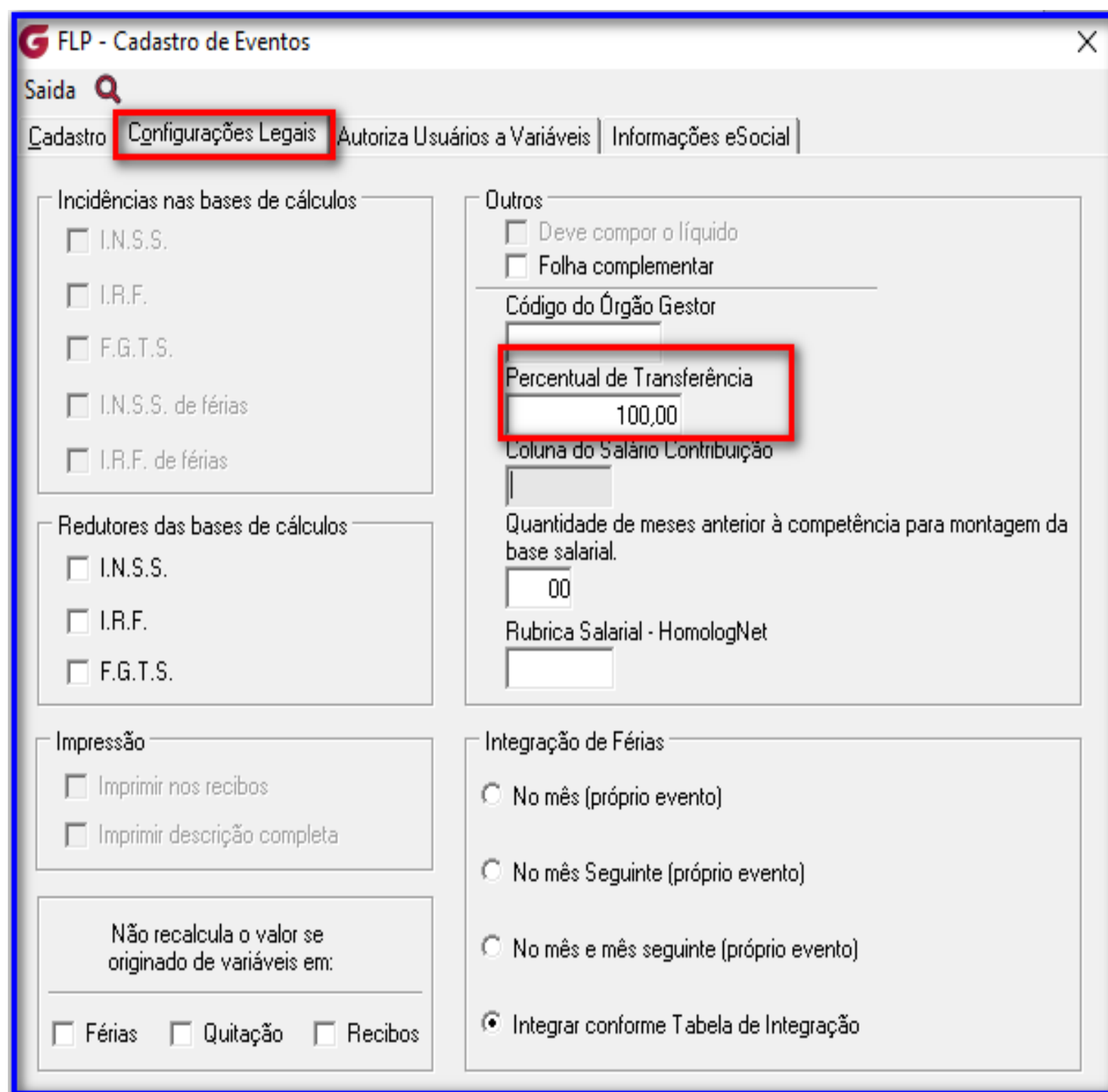
Digitação das Variáveis por Funcionário:

6ª opção: Transferência para outra Empresa/ Filial

Nesta rotina, é necessário acessar o cadastro do evento:

Menu: Cadastros >> Eventos >> Cadastro de Eventos: **Aba: Conf. Legal**

Localize os eventos que ira realizar a transferência.



Obs: É necessário informar percentual de 100% em cada evento para que utilize a funcionalidade desta rotina.

A transferência para outra empresa filial poderá ocorrer pelos motivos?

- Digitei para a **filial errada** e quero acertar. Utilizei a **competência errada**.

Digitação das Variáveis por Funcionário:

6ª opção: Transferência para outra Empresa/ Filial

Menu: Procedimentos Mensais >> Digitação de Variáveis >> Funcionários.
Localize os eventos que ira realizar a transferência.

Obs: Neste caso foi corrigido a competência digitada do mês 03 para 04:

FLP - Digitações de Variáveis

Saída

Empresa 001 **Filial** 001

Tipo de digitação Transferencia para outra empresa/filial **Competência (Mês/Ano)** 03/2022 **Lote** 00

Transferência

Empresa destino 001 **Filial destino** 001

Destino 04/2022 **Lote** 00

☐ Apagar os valores transferidos

Eventos Disponíveis

- 00070 DESCANSO S
- 00071 13 SALARIO
- 00073 FGTS DEPOS
- 00074 CONTRIBUIÇ
- 00075 AVISO PREV
- 00076 HORA EXTRA
- 00077 SINDICATO
- 00078 ADICIONAL
- 00079 CONTRIBUIC
- 00084 DOBRA PGTO
- 00091 CONTIBUICA
- 00097 DIF. SALAR

Eventos Associados

- 00085 FARMACIA

Agrupar >
Agr. Todos >>
< Revoga
<< Rev. Todos

Digitação das Variáveis por Funcionário:

7ª opção: Importação de Arquivo Texto

Nesta rotina é possível realizar a importação de evento em formato txt, onde facilita o dia a dia, por exemplo, numa importação de farmácia, coparticipação, dentre outras situações que a empresa possa ter.

Menu: Procedimentos Mensais >> Digitação de Variáveis >> Funcionários.

Digitação das Variáveis por Funcionário:

a) Selecionar empresa e filial que deseja realizar a importação dos valores para a ficha financeira.

b) **Tipo de operação:** Importa arquivo texto.

Tipo de digitação: Pagamento ou poderá escolher o tipo de folha desejada conforme opções do módulo: Adiantamento, Quitação, Décimo terceiro, PLR, entre outros.

c) **Competência:** Informar a competência desejada que deseja realizar a importação do arquivo texto.

d) **Lote:** Informar em tela o numero do Lote: Ex: 0,1.

Importante: No momento do cálculo da Folha sempre informar o lote correto na tela para que o cálculo seja realizado com sucesso.

e) **Arquivo para importar nas variáveis:** Importa arquivo texto.

f) **Formato do arquivo texto:** Nesta opção será selecionado qual a melhor opção se adequa para importação do arquivo texto, em nosso exemplo de importação escolhemos 00000000025,25.

g) **Utilizar cpf:** Se utilizar cód. será destinado o cód. do funcionário, caso marque a opção CPF será necessário a informação do CPF do colaborador.

Digitação das Variáveis por Funcionário:

- h) **Posição Inicial/ Final do cód. do funcionário:** Ira destacar quais posições irá informar no arquivo. Ex: do campo 000001 até 000005 é a matrícula do funcionário.
- i) **Posição Inicial/ final do nome do funcionário (opcional):** Esta opção só será necessária se quiser adicionar no arquivo texto o nome do funcionário.
- j) **Posição inicial/ final do valor (Referência):** Informar quantos campos serão destinados aos valores de importação no arquivo. Ex: do campo 000007 até 000020 é valor destinado a ficha financeira do funcionário.
- l) **Posição Inicial/ final da Filial (opcional):** Informar os cód. das filiais caso seja utilizado esta informação.
- m) **Valores de eventos:** Poderá marcar se ira substituir, somar ou ignorar os valores do evento selecionado.
- n) **Evento:** Campo a ser informado o evento que será creditado ou descontado.
- o) **Numero de casas decimais do arquivo texto:** Só será informado este campo se for limitado numero de casas decimais.
- p) **Arquivo com chapa:** Só marcar esta opção para empresas que trabalham com número de chapa.

Digitação das Variáveis por Funcionário:

7ª opção: Importação de Arquivo Texto

Menu: Procedimentos Mensais >> Digitação de Variáveis >> Funcionários.

Resultados

| | |
|-------------------------|------|
| IMPORTADOS : | |
| FUNCIONÁRIOS | 4 |
| VALOR DE REFERÊNCIA | 1500 |
| TOTAL DE EVENTOS | 4 |
| NÃO IMPORTADOS : | |
| FUNCIONÁRIOS | 0 |
| VALOR DE REFERÊNCIA | 0 |
| TOTAL DE EVENTOS | 0 |
| EVENTOS NÃO AUTORIZADOS | 0 |

OK

Confirmação

? Imprimir listagem dos registros importados e não-importados?

Sim Não

Listagem emitida com o que foi importado do arquivo texto:

LISTAGEM DE REGISTROS IMPORTADOS/ NAO IMPORTADOS

PAGINA : 1
EMISSAO: 29/04/2022 09:45

EMPRESA: 001
FILIAL: 001
EVENTO: 00895 - FARMACIA

REGISTROS IMPORTADOS

| | | | |
|-------------------------|-------|--------|----------|
| FUNCIONARIOS ATIVOS: | 00002 | VALOR: | 500,00 |
| FUNCIONARIOS AFASTADOS: | 00002 | VALOR: | 1.000,00 |
| TOTAL DE IMPORTADOS: | 00004 | VALOR: | 1.500,00 |

REGISTROS NAO IMPORTADOS

| | | | |
|------------------------------|-------|----------|--------|
| CODIGO | NOME | VALOR | MOTIVO |
| TOTAL DE FUNCIONARIOS: | 00000 | 0,00 | |
| TOTAL GERAL DE FUNCIONARIOS: | 00004 | 1.500,00 | |

Digitação das Variáveis por Funcionário:

7ª opção: Importação de Arquivo Texto

Esta informação poderá ser conferida também no menu:

Menu: Procedimentos Mensais >> Digitação de Variáveis>> Funcionários:

Opção: Digitação de variáveis: Origem do evento IT – Integração de Texto

FLP - Digitações de Variáveis

Saída

Empresa 001 **Filial** 001

Tipo de digitação Pagamento **Competência (Mês/Ano)** 04/2022 **Lote** 00

Por Funcionário

Funcionário 002499 ADILSON NICACIO BASILIO

Função 76 LANTERNEIRO - A

| Evento | Descrição | Tipo | Referência | Origem |
|--------|-----------|------|------------|--------|
| 00895 | FARMACIA | D | 50,00 | IT |

Referência/Valor 0,00

Conclusão: Ao calcular na folha o lote importado do arquivo texto esta informação será direcionada ao histórico financeiro do colaborador.

Digitação das Variáveis por Funcionário:

8ª opção: Listagem por evento

Nesta opção, é possível realizar a emissão da listagem com base nos critérios desejados. Vamos apresentar um exemplo.

Menu: Procedimentos Mensais >> Digitação de Variáveis >> Funcionários.

FLP - Digitações de Variáveis

Saída

Empresa 001 **Filial** 001

Tipo de digitação Listagem por evento **Competência (Mês/Ano)** 04/2022 **Lote** 00

Listagem por Evento

Opções

- ☐ Imp. eventos alterados/excluídos
- ☒ Imp. apenas os eventos alter./excluídos
- ☐ Imp. apenas os eventos alterados
- ☐ Imp. apenas eventos associados
- ☐ Totalizar por evento
- ☐ Totalizar evento por divisão
- ☐ Imp. apenas os eventos excluídos
- ☐ Origem
- ☐ Resumir por grupo
- ☒ Ativos
- ☐ Desligados
- ☐ Afastados

Eventos Disponíveis

Eventos a serem impressos

00001 HORAS NORMAIS
00002 DIAS REMUNERADOS
00003 I.N.S.S.
00004 I.R.R.F.
00005 SALARIO FAMILIA
00006 VALE TRANSPORTE
00007 ESTORNO PGTO INDEVIDO
00008 FALTAS
00009 1a PARCELA 13o SALARIO

Digitação das Variáveis por Funcionário:

8ª opção: Listagem por evento

Observe que no relatório o sistema trouxe informações dos eventos alterados e excluídos.

Menu: Procedimentos Mensais>> Digitação de Variáveis>> Funcionários.

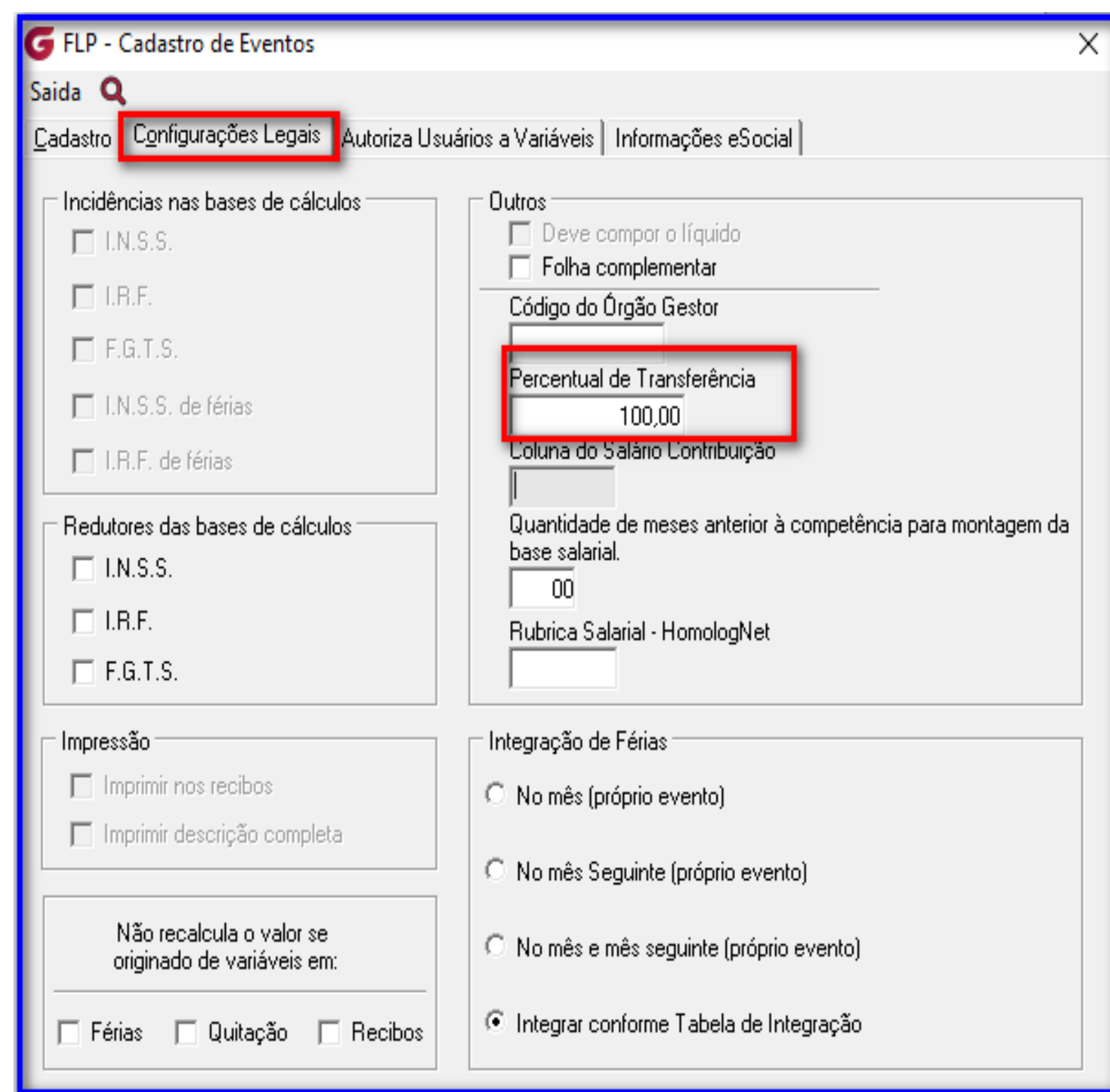
| LISTAGEM DAS VARIÁVEIS DIGITADAS PARA A FOLHA PAGAMENTO REFERENTE A 04/2022 DO LOTE 00 | | | | | | | | |
|--|-----------------|---------------------|---------------------|------------|---------|------------|-------|----------|
| EMPRESA: 001 | | PAGINA : 1 | | | | | | |
| Filial: 001 | | EMISSAO: 29/04/2022 | | | | | | |
| | | 10:41 | | | | | | |
| FUNCIONARIO | FUNCAO | SITUACAO | EVENTOS | REFERENCIA | USUARIO | DATA | HORA | OPERACAO |
| 003924 | MOTORISTA (DER) | ATIVO | 00895 FARMACIA | 450,00 | | 29/04/2022 | 09:45 | |
| | | | 00895 FARMACIA | 450,00 | | 29/04/2022 | 09:43 | Alterado |
| 002499 | LANTERNEIRO - A | ATIVO | 00036 DESCONTO DO V | 100,00 | | 28/04/2022 | 13:44 | Excluído |
| | | | Usu. | | | 28/04/2022 | 14:25 | |
| | | | 00076 HORA EXTRA 50 | 15,00 | | 28/04/2022 | 13:41 | Excluído |
| | | | Usu. | | | 28/04/2022 | 14:25 | |
| | | | 00085 FARMACIA | 50,00 | | 28/04/2022 | 17:29 | Excluído |
| | | | Usu. | | | 29/04/2022 | 10:33 | |
| | | | 00895 FARMACIA | 50,00 | | 29/04/2022 | 09:45 | |
| | | | 00895 FARMACIA | 50,00 | | 29/04/2022 | 09:43 | Alterado |
| ----- | | | | | | | | |
| FUNCIONARIOS : 000002 | | | | | | | | |
| ----- | | | | | | | | |
| TOTAL GERAL DE FUNCIONARIOS : 000002 | | | | | | | | |

Digitação das Variáveis por Funcionário:

9ª opção: Transferência de Variáveis

Nesta rotina, é necessário acessar o cadastro do evento:

Menu: Cadastros >> Eventos >> Cadastro de Eventos: **Aba: Conf. Legal**
Localize os eventos que ira realizar a transferência.



Obs: É necessário informar percentual de 100% em cada evento para que utilize a funcionalidade desta rotina.

A transferência para outra empresa filial poderá ocorrer pelos motivos?

- Digitei para a **Empresa/filial errada** e quero acertar. Utilizei a **competência errada**.
- Lancei no **Tipo de Folha errada**, exemplo: Folha de Pagamento e o correto seria em Folha Complementar.

Digitação das Variáveis por Funcionário:

9ª opção: Transferência de Variáveis

Nesta rotina, é muito similar a **Transferência para outra Empresa/ Filial**, o que difere é a opção de “Sobregravar” e “Somar com os valores já gravados”.

Menu: Procedimentos Mensais >> Digitação de Variáveis >> Funcionários.
Localize os eventos que ira realizar a transferência.

Obs: Neste caso foi corrigido o Tipo de Folha de Pagamento para Folha Complementar:

Sobregavar: Esta opção marcada sobrepõe o evento caso já haja digitação.

Apagar valores Transferidos:

Somar com os Valores já gravados: Soma os valores do mesmo evento.

Digitação das Variáveis por Funcionário:

9ª opção: Transferência de Variáveis

Menu: Procedimentos Mensais >> Digitação de Variáveis >> Funcionários.
Localize os eventos que ira realizar a transferência.

FLP - Digitações de Variáveis

Saída

Empresa 001 **Filial** 001

Tipo de digitação Pagamento **Competência (Mês/Ano)** 04/2022 **Lote** 00

Transferência de variáveis

Empresa destino 001 **Filial destino** 001

Tipo de digitação Folha Complementar

Destino **Competência (Mês/Ano)** 04/2022 **Lote** 00

☐ Sobregavar
☐ Apagar os valores transferidos
☐ Somar com valores já gravados

Eventos Disponíveis

- 00031 F.G.T.S. 1
- 00034 PAGAMENTO
- 00035 ADIANTAMEN
- 00036 DESCONTO D
- 00038 FERIAS
- 00039 ABONO DE F
- 00040 1/3 DE FER
- 00041 FERIAS NO
- 00043 DESC.FERIA
- 00048 13 SALARIO
- 00049 IRRF 13 SA
- 00051 PREMIO CCT

Eventos Associados

- 00037 DIFERENCA SAI

Agrupar >
Agr. Todos >>
< Revoga
<< Rev. Todos

Confirmar **Limpar** **Excluir**

Digitação das Variáveis por Funcionário:

9ª opção: Transferência de Variáveis

Menu: Procedimentos Mensais >> Digitação de Variáveis >> Funcionários

Observe que houve a transferência do Pagamento para Folha Complementar.

FLP - Digitações de Variáveis

Saída

Empresa: 001 Filial: 001

Digitação por funcionário

Tipo de digitação: Pagamento

Competência (Mês/Ano): 04/2022 Lote: 00

Por Funcionário

Funcionário: 002499

Função: 76 LANTERNEIRO - A

| Evento | Descrição | Tipo | Referência | Origem |
|--------|--------------------|------|------------|--------|
| 00037 | DIFERENÇA SALARIAL | P | 585,00 | DF |

Referência/Valor: 0,00

Confirmar Limpar Excluir

FLP - Digitações de Variáveis

Saída

Empresa: 001 Filial: 001

Digitação por funcionário

Tipo de digitação: Folha Complementar

Competência (Mês/Ano): 04/2022 Lote: 00

Por Funcionário


Funcionário: 002499

Função: 76 LANTERNEIRO - A


| Evento | Descrição | Tipo | Referência | Origem |
|--------|--------------------|------|------------|--------|
| 00037 | DIFERENÇA SALARIAL | P | 585,00 | TF |

Referência/Valor: 0,00

Confirmar Limpar Excluir



**Nossa Rotina de Digitação de Variáveis da Folha de
Pagamento lhe permite todas essas facilidades
para otimizar seu processo em seu dia a dia!**



Muito Obrigada.

Até nosso próximo Globus Week!

**Apresentação:
Sandra Oliveira**

praxio

